



RedotPay

ご利用マニュアル

<https://redotpay.cards>

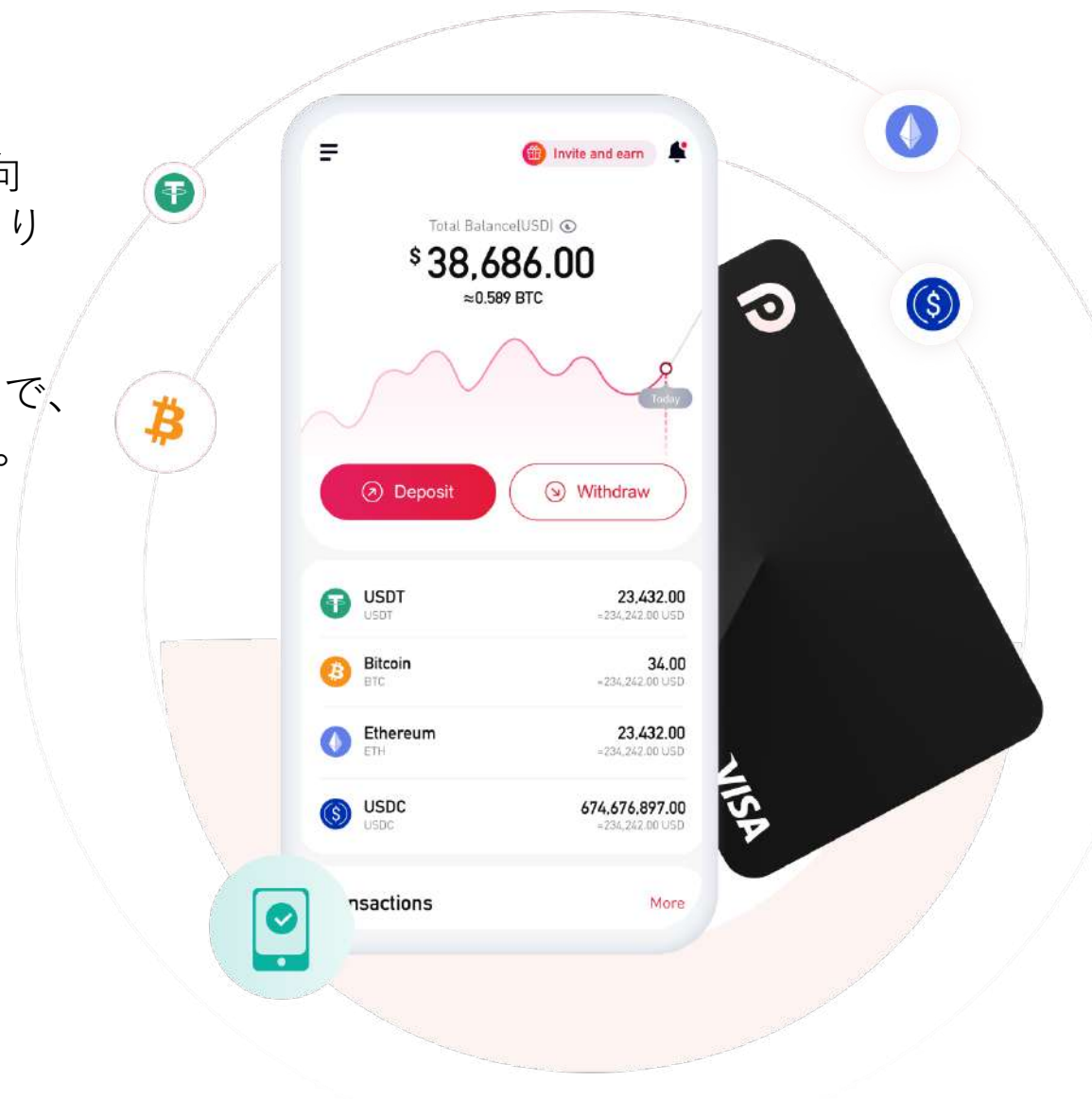


RedotPayとは？

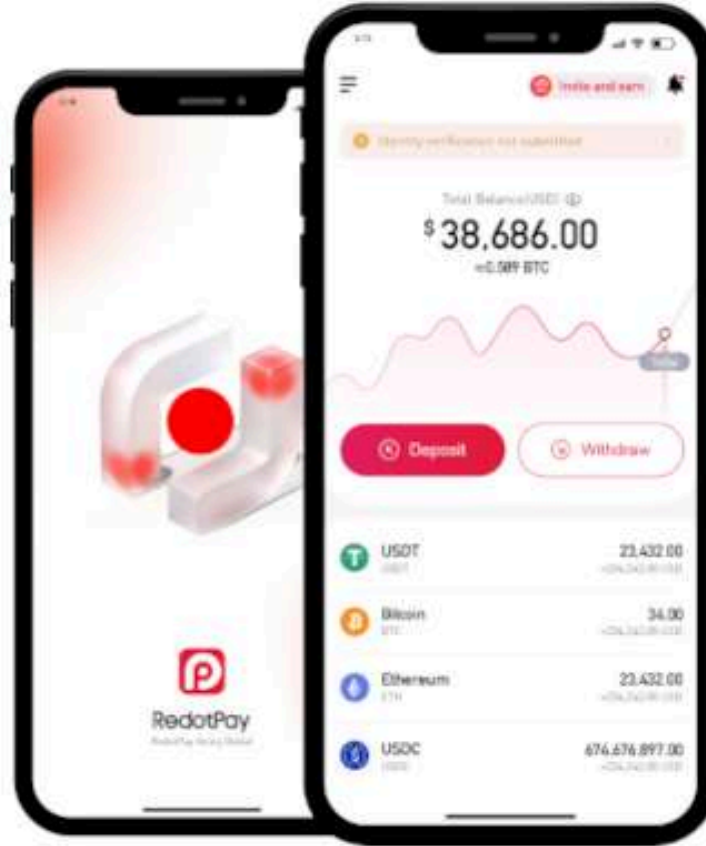
RedotPayとは香港の**Red Dot Technology Limited**が運営する暗号資産向けのペイメントサービスとなります。iOS/Android向けのアプリからVISAバーチャルカードのお申し込みが可能となります。

またアプリ内でVISAデビットカードの購入も可能となりますので、暗号資産ユーザーにとっては非常に便利なサービスとなります。

RedotPay新規登録



RedotPayアプリについて



RedotPayアプリがApp store、Google Playにてダウンロードが可能となります。
アプリでは暗号資産の送金・受け取りやフィアットの交換、バーチャルカードやVISAデビットカードのお申し込み等が可能となります。

またアフィリエイト機能がございますので、新規ユーザーをご紹介頂くことで報酬を受け取れる機能もございますので、是非アプリをご利用ください。

今後様々特典を受け取りたい方は、アプリダウンロード前に下記より新規登録をお済ませください。

RedotPay新規登録

※こちらより新規登録を行わない場合様々な特典を受け取れませんのでご了承ください。

RedotPayカードについて


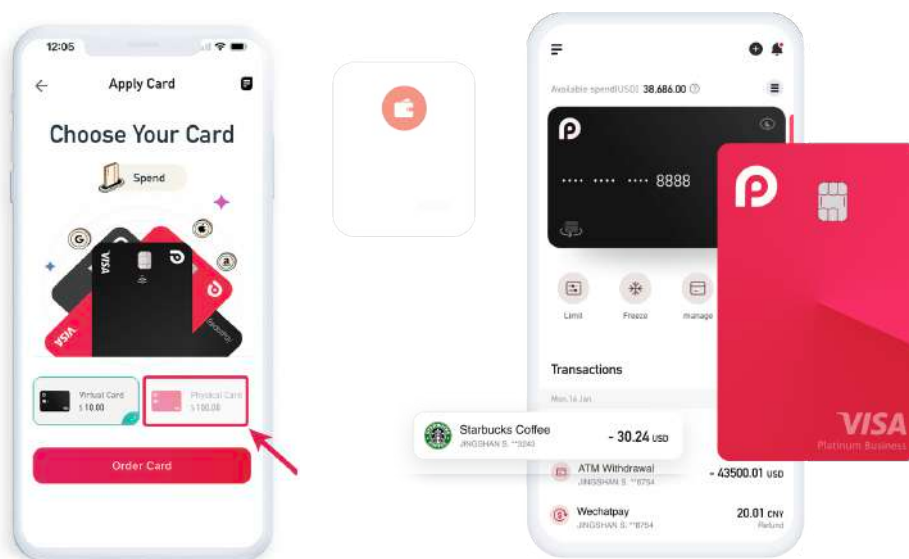
RedotPayにはWEB決済でご利用頂けるバーチャルカードと、実際に店舗などで利用できるVISAデビットカードをご用意させて頂いております。

バーチャルカード・・・今なら**\$10**にてお申し込み可能!!
VISAデビットカード・・・今なら**\$100**にてお申し込み可能!

RedotPay新規登録

いずれのカードお申し込みも、はじめに下記より新規登録を行ってください。

新規登録後、アプリインストールの画面がでますので、アプリをインストールして頂き、KYCを行って頂く事でカードのお申し込みが可能となります。



RedotPay新規登録方法

① まず初めに下記にアクセスしてください。

RedotPay新規登録

② 上記よりアクセスされると図1の画面に移行されますので携帯電話またはメールアドレスを入力し、受け取ったコードを御入力し新規登録を完了させてください。

③ 登録が完了されますと、図2の画面へと移行しますので、「ダウンロード RedotPay」よりアプリをダウンロードしてください。



図1



図2

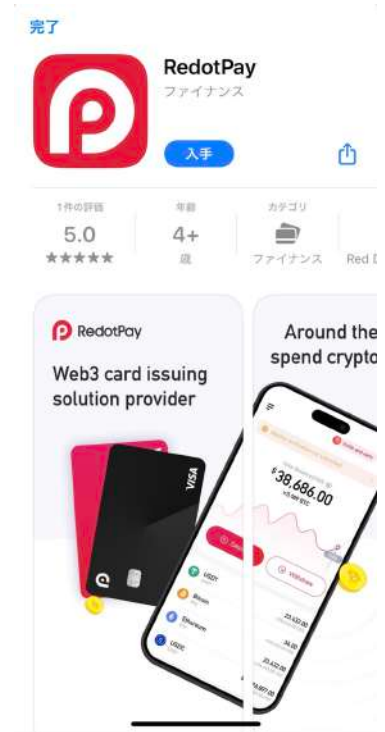


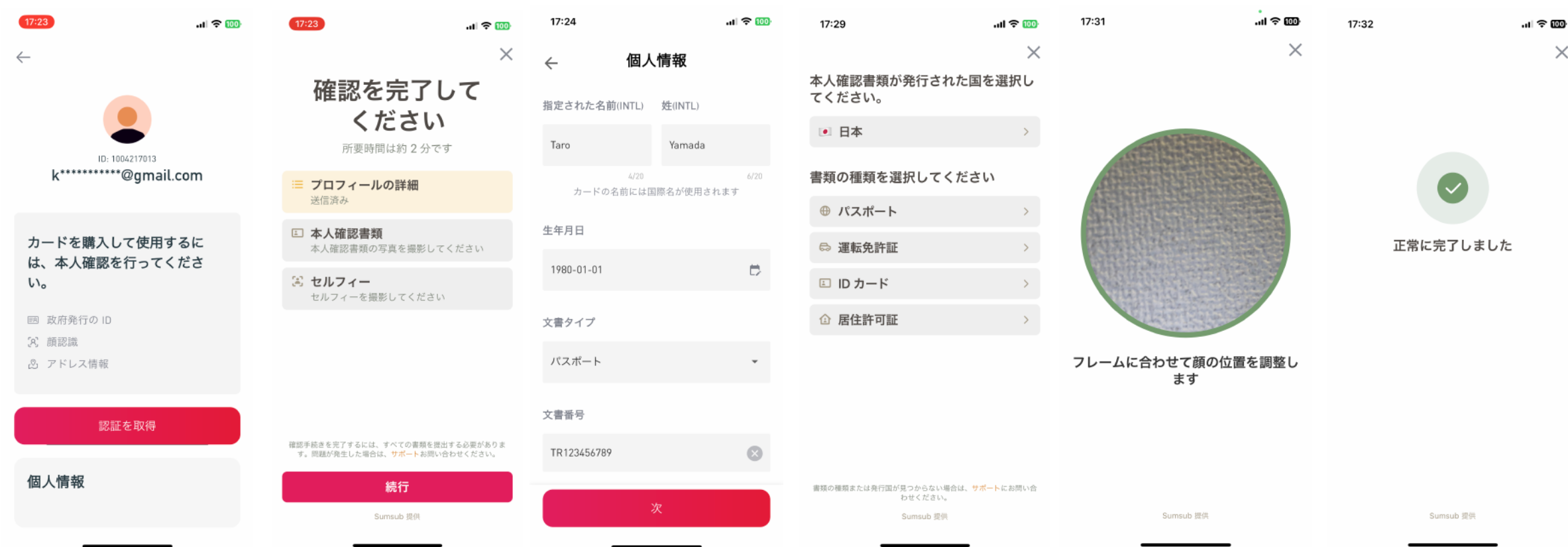
図3

こちらの手順以外で新規登録を行われた場合、当サポート対象外、またお得な特典は一才受けられませんのでご注意ください。

KYC認証

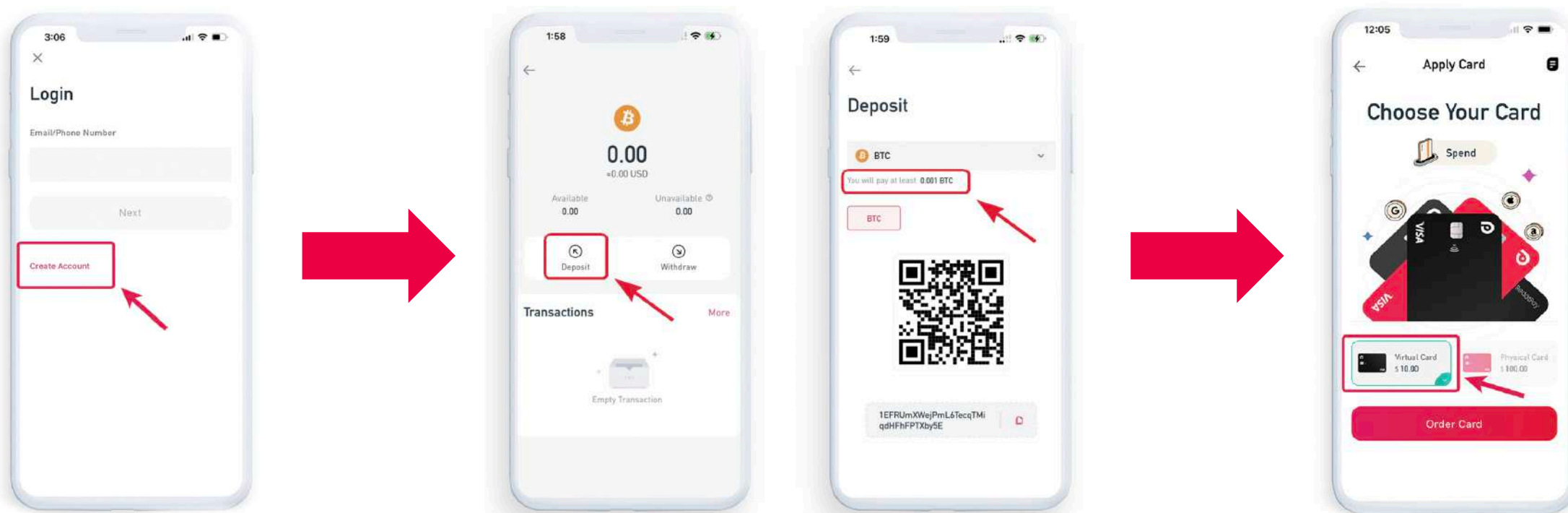
RedotPayカード発行にはKYCの認証が必要となります。
パスポート、運転免許証のいずれかをご用意頂き、手順に沿ってKYCの認証を行ってください。

氏名、生年月日、住所、本人確認書類、顔写真の撮影で申請完了となります。
※本人確認書類、顔写真は鮮明に撮影を行ってください。反射やぼやけている部分がございますと審査が通らない場合がございます。



RedotPayカードお申し込みの流れ

- ① RedotPayアプリのダウンロードが完了されますと、右図の様な画面が出て参りますので、新規登録時に登録されたメールアドレス/携帯番号でログインを行って下さい。
- ② ログインが完了後、カード発行手数料（バーチャル\$10/デビット\$100）をBTCでお支払い下さい。
- ③ BTCの受け取りを確認されましたらカード発行画面に移行し、カード発行申請を行ってください。



2段階認証の設定

セキュリティを高めるために2段階認証Google Authenticatorの設定をお願い致します。
2段階認証を行うことで不正なアクセスを防ぎ、財産を保護致します。

設定は2～3分で完了します。

お手元のスマートフォンに合ったアプリを下記よりインストールしてください。

iPhoneは左下のリンクから、Android用は右下のリンクよりアクセスしてください。



Google Authenticator

4+

Google LLC

「ユーティリティ」内14位

★★★★★ 4.7 • 7.5万件の評価

無料

iOSインストール

<https://apps.apple.com/jp/app/google-authenticator/>



Google Authenticator

Google LLC

3.6★

46.8万 件のレビュー

1億+

ダウンロード

E

全ユーザー対象 ⓘ

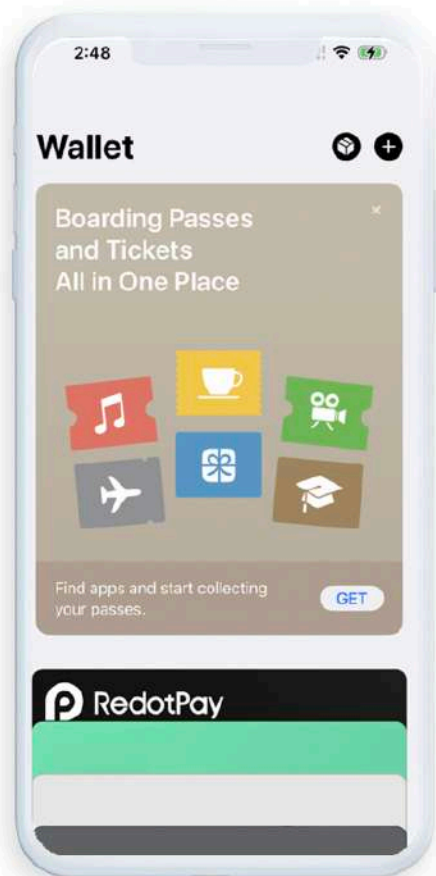
インストール

Androidインストール

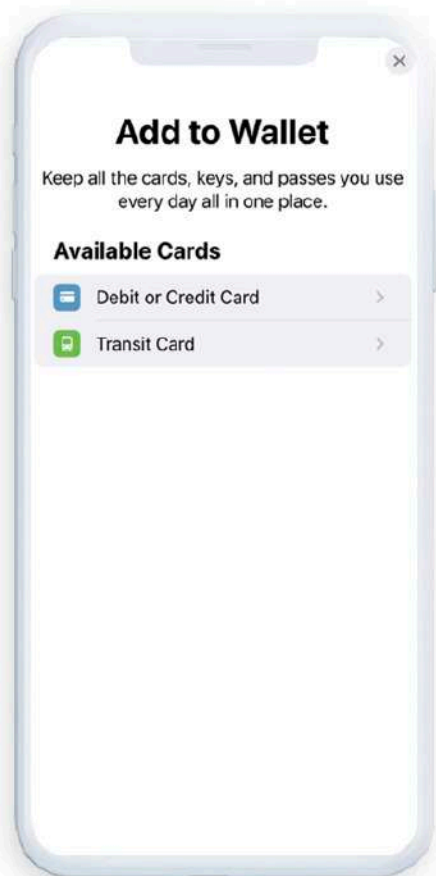
<https://play.google.com/store/apps/details?id=com.google.android.apps.authenticator2>

Apple Payとの連携

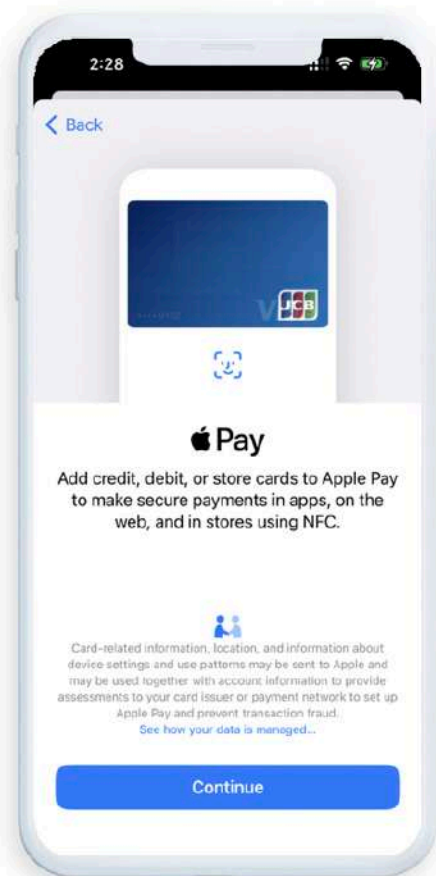
RedotPayのバーチャルカード、デビットカードはApple Payと連携させる事が可能です。



① iPhoneのウォレットアプリを立ち上げ右上の+をクリックしてください。



② デビットカード、クレ字とカードを選択してください。



③ こちらの画面が出てきましたら続けるを押してください。



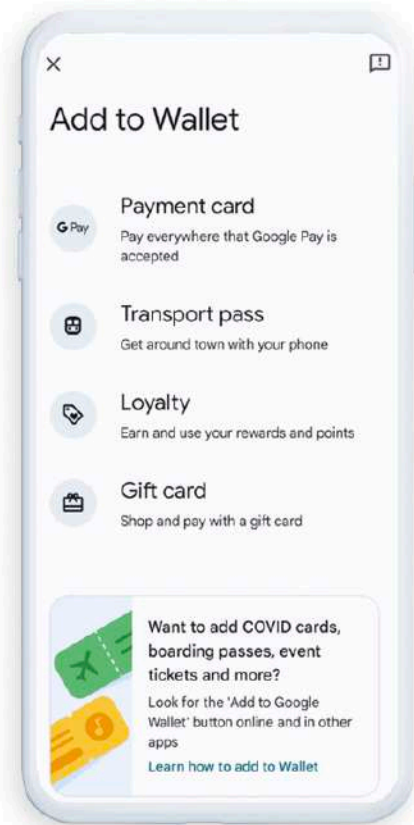
④ ご自身のカード情報を御入力頂く事で連携が完了となります。

Google Payとの連携

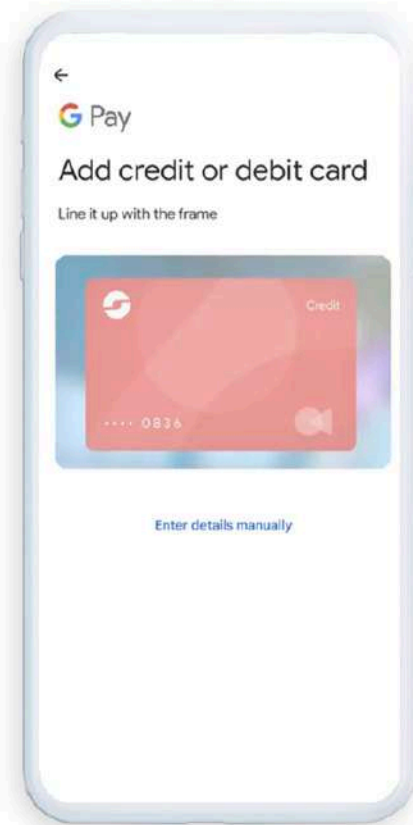
RedotPayのバーチャルカード、デビットカードはGoogle Payと連携させる事が可能です。



① スマートフォンのウォレットアプリを立ち上げ+をクリック。



② 一番上の支払いカードをクリックしてください。



③ 新規追加を押して頂き、カードの登録を行ってください。

その他連携可能なペイメントサービス

RedotPayの各種カードはApple Pay、Google Payの他に、AliPay Wechatなどのペイメントサービスとの連携も可能となっております。

各種サービスと連携を行うことで暗号資産の利用が更にスムーズとなります。



RedotPay新規登録

RedotPayのアフィリエイト

RedotPayではカードをご紹介頂くことで、紹介者のカード発行手数料、カード利用手数料などを報酬として得る事が可能となります。

獲得した報酬は即時引き出す事が可能となります。

また引き出した報酬はご自身のカードにチャージして利用する事が可能となります。

アフィリエイト登録は無料となりますので、是非この機会にご利用ください。

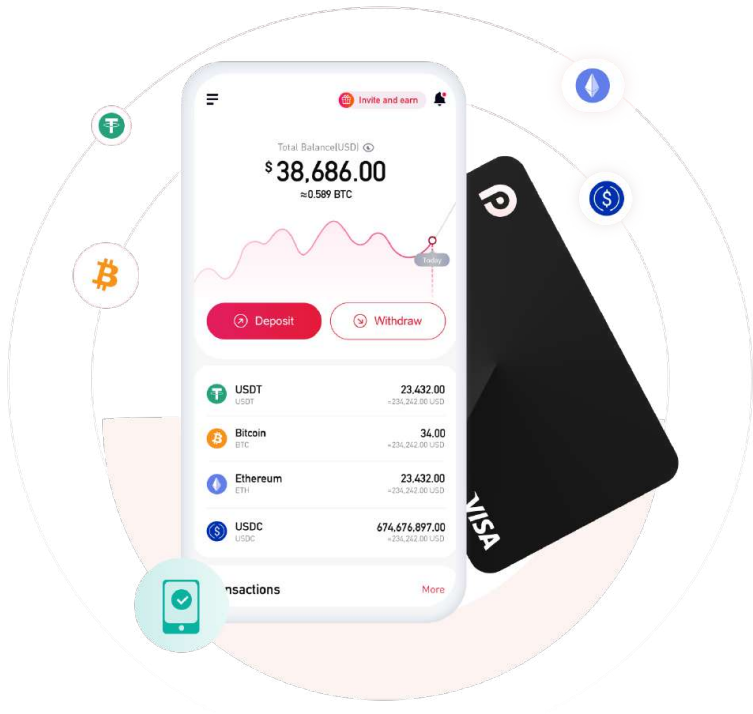
登録は下記より行ってください。

RedotPay新規登録



サポートについて

カード発行や報酬等に関するご質問は下記より気軽にどうぞ。
なお、当サイトまたは当資料以外からのお申し込みにつきましてはサポート対象外となりますのであらかじめご了承ください。



サイト名	RedotPay Card Support
運営者	Crypto Card Development OU
住所	Narva mnt 5, 10117 Tallinn, Estonia
サイトURL	https://redotpay.cards/
電話番号	※お問い合わせはメールのみです
お問い合わせ	https://redotpay.cards/contact/
事業内容	<ul style="list-style-type: none">・ブロックチェーン開発・マーケティング・NFT開発・マーケティング・Webコンテンツ制作、企画、運営管理・インターネット広告に関する企画、作成、運営管理・上記に付随する業務全般